

PROCÉDURES

Création des différents rapports dans la Gestion des membres

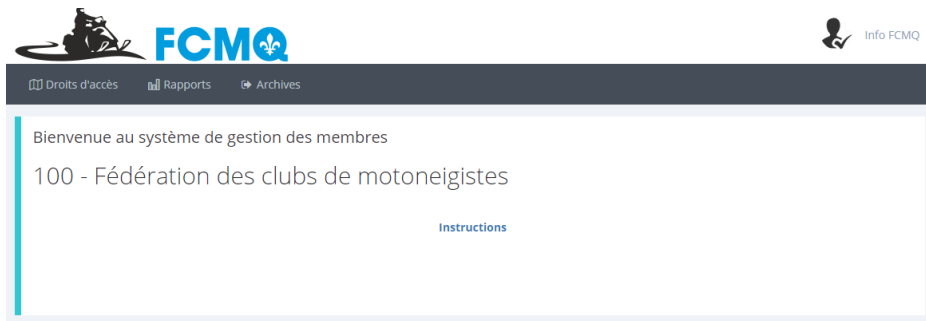
La Gestion des membres est l'outil où vous trouverez toute l'information sur la vente des droits d'accès de votre club.

Afin d'y accéder, veuillez utiliser le lien suivant : <http://membre.fcmq.qc.ca/gestion/login.php>.



The screenshot shows the FCMQ login interface. At the top is the FCMQ logo with the text 'LA FÉDÉRATION DES CLUBS DE MOTONEIGISTES DU QUÉBEC'. Below the logo is a white login box. A blue arrow points to the 'Se connecter' heading. Inside the box, there are two input fields: 'Courriel' (with an envelope icon) and 'Mot de passe' (with a lock icon). Below these fields is a checkbox labeled 'Connexion automatique' and a teal 'Connexion' button. At the bottom of the box is a link that says 'Mot de passe oublié?'.

Afin de vous connecter, veuillez inscrire votre courriel ainsi que votre mot de passe fourni par la FCMQ. Il vous sera alors possible d'avoir accès à une multitude d'informations sur les membres de votre club.

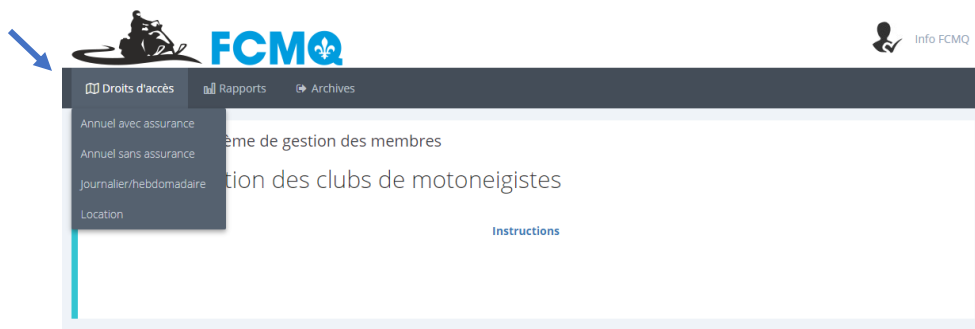


The screenshot shows the FCMQ member management dashboard. At the top is the FCMQ logo and a user profile icon labeled 'Info FCMQ'. Below the logo is a dark navigation bar with three items: 'Droits d'accès', 'Rapports', and 'Archives'. The main content area has a light blue header that says 'Bienvenue au système de gestion des membres' and '100 - Fédération des clubs de motoneigistes'. Below this is a link labeled 'Instructions'.

Lorsque vous êtes connecté, vous êtes automatiquement dirigé sur l'information de la saison en cours.

Onglet Droits d'accès

Sous l'onglet *Droits d'accès*, vous avez accès à l'information des droits accès *Annuel avec assurance*, *Annuels sans assurance* et *Journalier/hebdomadaire*.

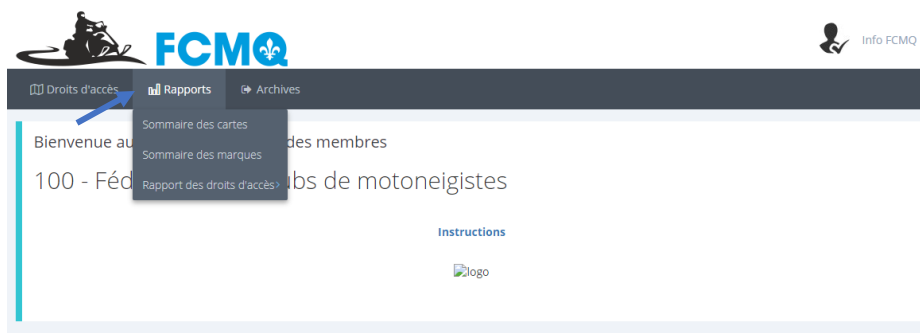


Vous pouvez alors faire des recherches selon les critères indiqués; Nom, Prénom ou Numéro.



Onglet Rapports

Sous l'onglet *Rapports*, vous avez accès aux *Sommaire des cartes* (droits d'accès), *Sommaire des marques* (par fabricant) ainsi que le *Rapport des droits d'accès*.




Sous *Sommaire des cartes*, vous avez accès à un tableau vous donnant l'information rapidement sur le nombre de cartes, les couts, revenus brut, revenus net ainsi que le total net selon chaque type de droit d'accès vendu pour votre club.

SOMMAIRE DES CARTES						
Type	Cartes	Nombre	Cout	Revenu brut	Revenu Net	Total Net
Annuel						
Total Annuels		0		0		0
Journalière						
Total Journalière		0		0		0
Location						
Total Location		0		0		0
Grand Total		0		0		0

Sous *Sommaire par marque*, vous avez accès au nombre de droits d'accès achetés répertoriés par fabricant, soit Arctic Cat, Polaris, Ski-Doo et Yamaha.

SOMMAIRE PAR MARQUE		
Marque	Nombre	%
ARCTIC CAT	0	NaN
POLARIS	0	NaN
SKI-DOO	0	NaN
YAMAHA	0	NaN
AUTRE	0	NaN
Total	0	100\$

Sous *Rapport des droits d'accès*, vous avez accès à deux catégories, soit *Rapport des droits d'accès avec assurance* ou *Rapport des droits d'accès sans assurance*.

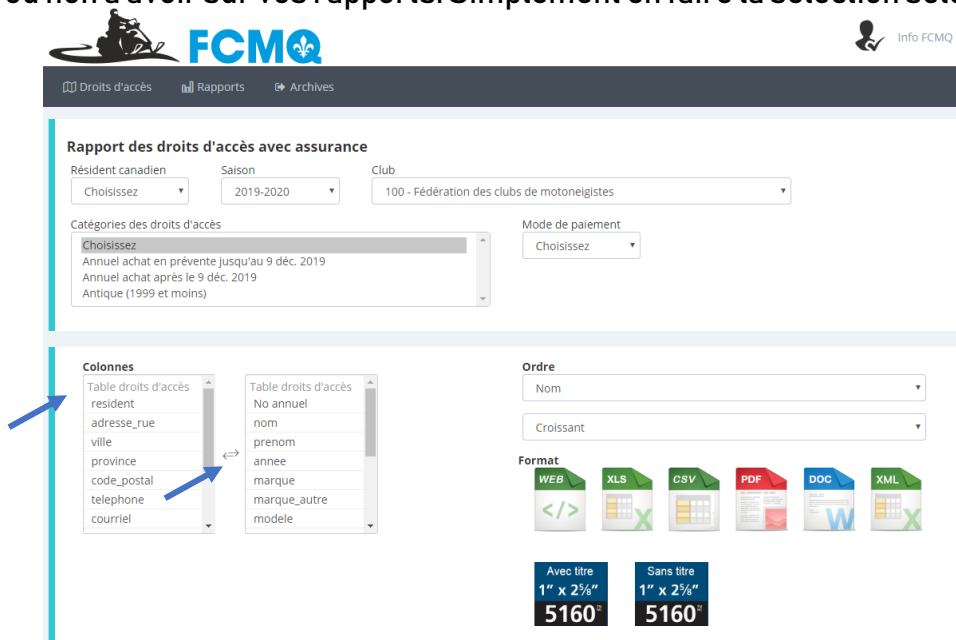


The screenshot shows the FCMQ web application interface. At the top, there is a navigation bar with 'Droits d'accès', 'Rapports', and 'Archives'. The main content area is titled 'Rapport des droits d'accès avec assurance'. It includes several dropdown menus for 'Résident canadien', 'Saison', 'Club', 'Catégories des droits d'accès', and 'Mode de paiement'. Below these, there are two columns of checkboxes for selecting data fields ('Colonnes') and a section for 'Ordre' (Order) and 'Format' (Format). The 'Format' section shows icons for WEB, XLS, CSV, PDF, DOC, and XML. At the bottom, there are two buttons for 'Avec titre' and 'Sans titre', both labeled '5160'.

Vous avez ainsi accès à toute l'information pertinente sur les membres motoneigistes de votre club.

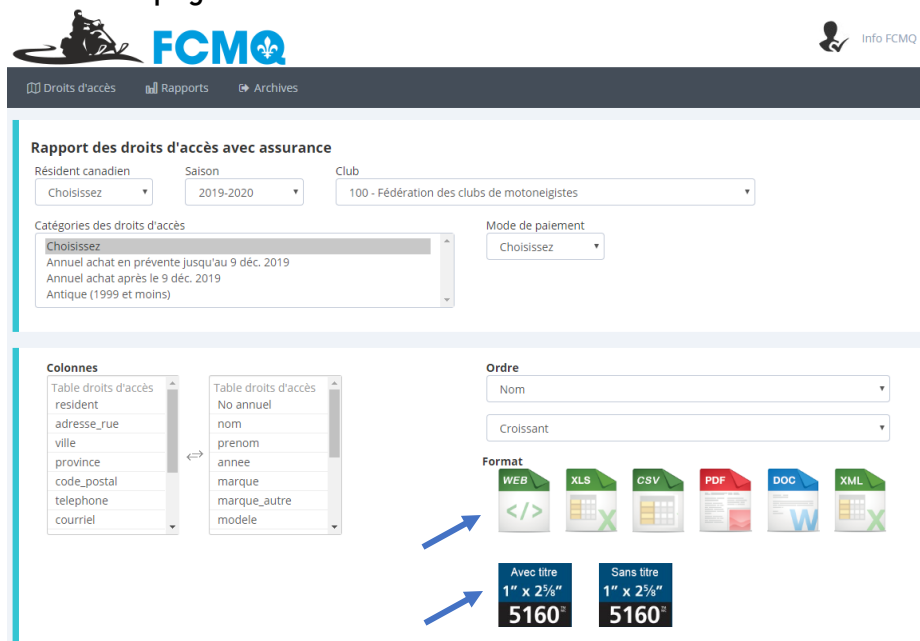
Vous pouvez avoir des rapports sous les formes les plus communes des logiciels Microsoft tels que Web, Excel, PDF, Word, etc.

Vous pouvez ajouter ou enlever, selon vos besoins, les informations que vous trouvez pertinentes ou non à avoir sur vos rapports. Simplement en faire la sélection selon les choix proposés.



This screenshot is identical to the one above, but with two blue arrows pointing to the 'Colonnes' section. One arrow points to the 'Table droits d'accès' column, and the other points to the 'Table droits d'accès' column, indicating the process of selecting or deselecting data fields for the report.

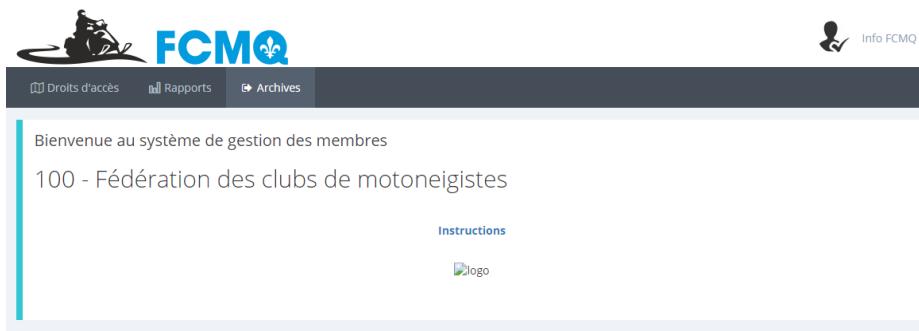
De plus, vous avez accès à un format standard de publipostage, tel que le format 5160, avec titre ou sans titre afin d'effectuer facilement des étiquettes avec les informations que vous désirez. Vous pouvez effectivement choisir l'information qui se retrouvera sur vos étiquettes selon les critères choisis sur cette page.



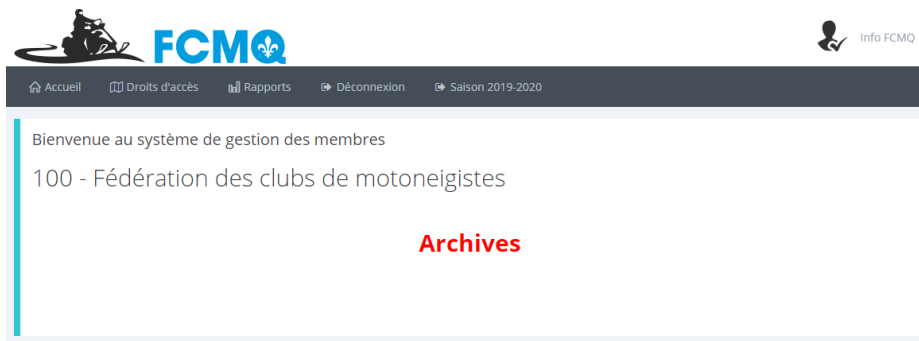
Les mêmes rapports sont disponibles pour les droits d'accès sans assurance avec la catégorie *Rapport des droits d'accès sans assurance*

Archives

Lorsque vous cliquez sur l'onglet Archives, vous avez maintenant accès à tous les mêmes rapports, mais vous devez sélectionner l'année désirée.

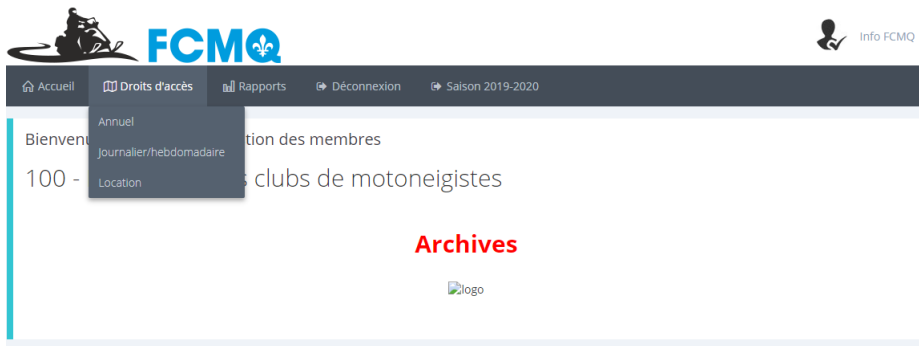


Vous êtes maintenant dans la section des Archives. Ce qui signifie que vous pouvez avoir accès aux informations des saisons antérieures.

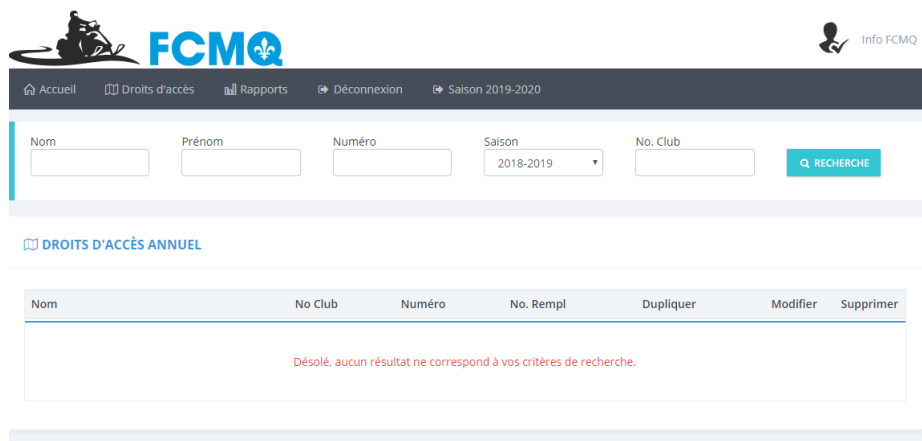


Onglet Droits d'accès

Sous l'onglet *Droits d'accès*, vous avez accès à l'information des droits accès Annuels avec assurance, Annuels sans assurance et Journalier/hebdomadaire.



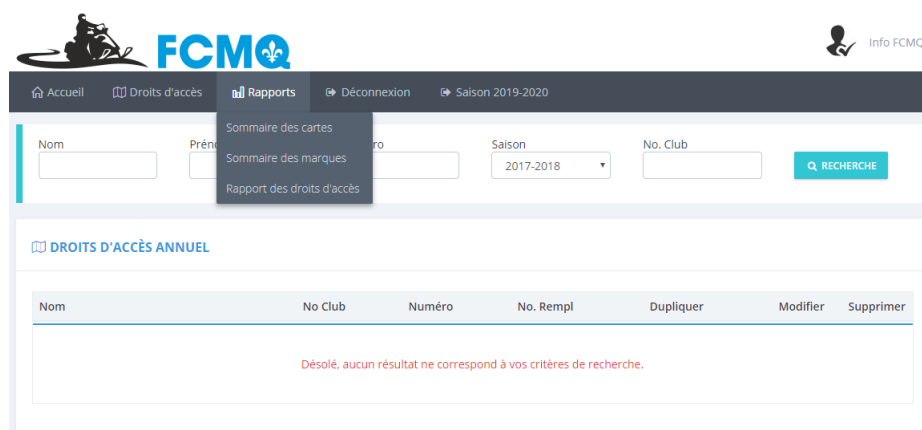
Vous pouvez alors faire des recherches selon les critères indiqués; Nom, Prénom ou Numéro, et sélectionner la saison désirée.



The screenshot shows the FCMQ web application interface. At the top, there is a navigation bar with the FCMQ logo and a user profile icon labeled 'Info FCMQ'. Below the navigation bar, there is a search section with input fields for 'Nom', 'Prénom', 'Numéro', 'Saison' (dropdown menu showing '2018-2019'), and 'No. Club'. A 'RECHERCHER' button is located to the right of the search fields. Below the search section, there is a section titled 'DROITS D'ACCÈS ANNUEL' which contains a table with columns: 'Nom', 'No Club', 'Numéro', 'No. Rempl', 'Dupliquer', 'Modifier', and 'Supprimer'. The table is currently empty, and a message below it states: 'Désolé, aucun résultat ne correspond à vos critères de recherche.'

Onglet Rapports

Sous l'onglet *Rapports*, vous avez accès aux *Sommaire des cartes* (droits d'accès), *Sommaire des marques* (par fabricant) ainsi que le *Rapport des droits d'accès*. Vous aurez les résultats de la saison sélectionnée à l'onglet précédent, soit *Droits d'accès*.



This screenshot shows the same FCMQ web application interface as the previous one, but with the 'Rapports' menu item in the navigation bar highlighted. A dropdown menu is open, showing three options: 'Sommaire des cartes', 'Sommaire des marques', and 'Rapport des droits d'accès'. The search section below still shows the same search fields and the 'RECHERCHER' button. The 'DROITS D'ACCÈS ANNUEL' section and its empty table with the message 'Désolé, aucun résultat ne correspond à vos critères de recherche.' are also visible.

Sous *Sommaire des cartes*, vous avez accès à un tableau vous donnant l'information rapidement sur le nombre de cartes, les couts, revenus brut, revenus net ainsi que le total net selon chaque type de droit d'accès vendu pour votre club. Vous aurez les résultats de la saison sélectionnée à l'onglet précédent, soit *Droits d'accès*.

SOMMAIRE DES CARTES						
Type	Cartes	Nombre	Cout	Revenu brut	Revenu Net	Total Net
Annuel						
Total Annuels		0		0		0
Journalière						
Total Journalière		0		0		0
Location						
Total Location		0		0		0
Grand Total		0		0		0

Sous *Sommaire par marque*, vous avez accès au nombre de droits d'accès achetés répertoriés par fabricant, soit Arctic Cat, Polaris, Ski-Doo et Yamaha. Vous aurez les résultats de la saison sélectionnée à l'onglet précédent, soit *Droits d'accès*.

SOMMAIRE PAR MARQUE		
Marque	Nombre	%
ARCTIC CAT	0	NaN
POLARIS	0	NaN
SKI-DOO	0	NaN
YAMAHA	0	NaN
AUTRE	0	NaN
Total	0	100%

Sous *Rapporte des droits d'accès*, vous avez accès seulement à la catégorie *Rapport des droits d'accès* puisque seuls ceux-ci étaient vendus en ligne. Vous aurez les résultats de la saison sélectionnée sur cette page.



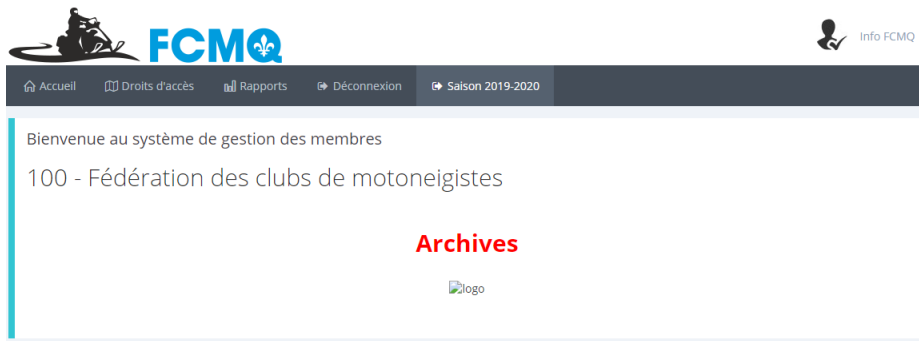
The screenshot shows the FCMQ website interface for generating a 'Rapport des droits d'accès' (Access Rights Report). The header includes the FCMQ logo and navigation links: Accueil, Droits d'accès, Rapports, Déconnexion, and Saison 2019-2020. The main content area is titled 'Rapport des droits d'accès' and contains several filters: 'Résident canadien' (Choisissiez), 'Saison' (2018-2019), 'Club' (empty dropdown), 'Catégories des droits d'accès' (Choisissiez), and 'Mode de paiement' (Choisissiez). Below these filters, there are two columns of checkboxes for selecting data fields: 'Colonnes' (Table droits d'accès) and 'Ordre' (Nom, Croissant). The 'Format' section offers options for WEB, XLS, CSV, PDF, DOC, and XML. At the bottom, there are two buttons for 'Avec titre' and 'Sans titre', both labeled '5160'.

Vous avez ainsi accès à toute l'information pertinente sur les membres motoneigistes de votre club pour les saisons précédentes.

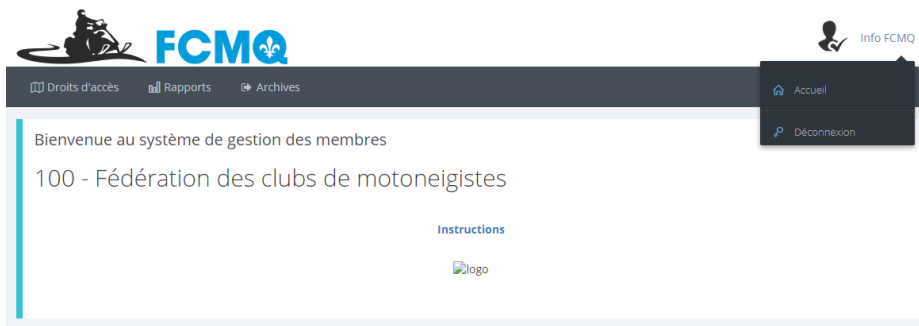
Vous pouvez avoir des rapports sous les formes les plus communes des logiciels Microsoft tels que Web, Excel, PDF, Word, etc. Vous pouvez ajouter ou enlever, selon vos besoins, les informations que vous trouvez pertinentes ou non à avoir sur vos rapports. Simplement en faire la sélection selon les choix proposés.

De plus, vous avez accès à un format standard de publipostage, tel que le format 5160, avec titre ou sans titre afin d'effectuer facilement des étiquettes avec les informations que vous désirez. Vous pouvez effectivement choisir l'information qui se retrouvera sur vos étiquettes selon les critères choisis sur cette page.

Afin de retourner à la saison en cours, veuillez sélectionner *Saison 2019-2020* de la barre d'affichage.



Lorsque vous avez terminé l'utilisation de la plateforme de gestion de membres, n'oubliez pas de fermer votre session en vous déconnectant.



Information supplémentaire

Si vous avez besoin d'information supplémentaire ou d'effectuer un changement d'adresse courriel et de mot de passe veuillez contacter la FCMQ au info@fcmq.qc.ca ou 514 252-3076.